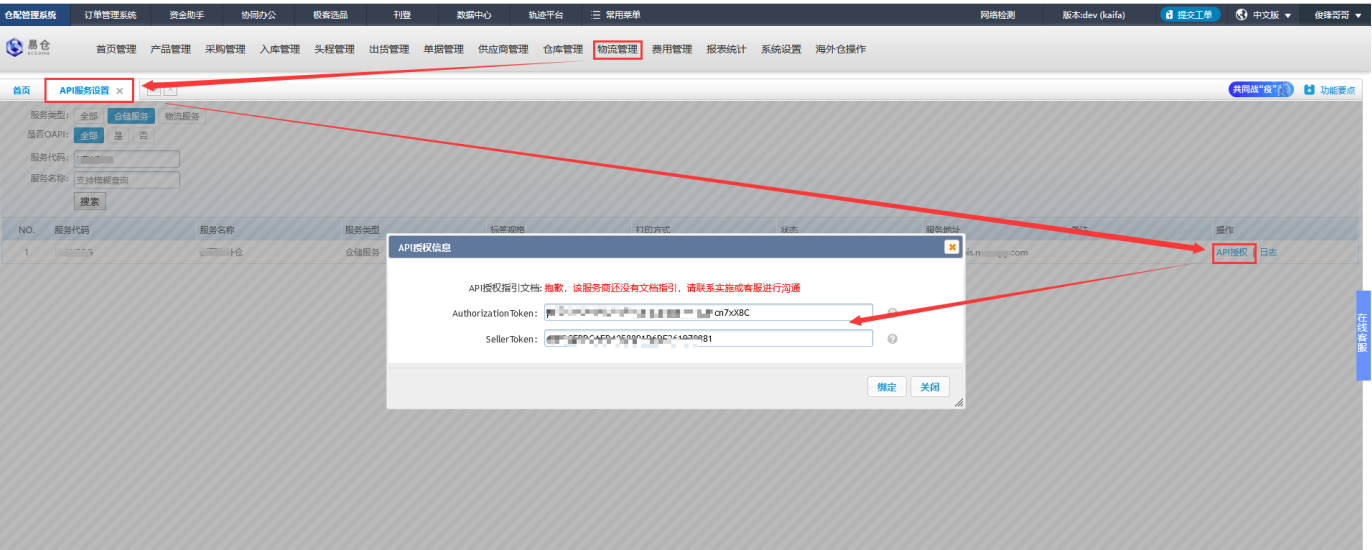
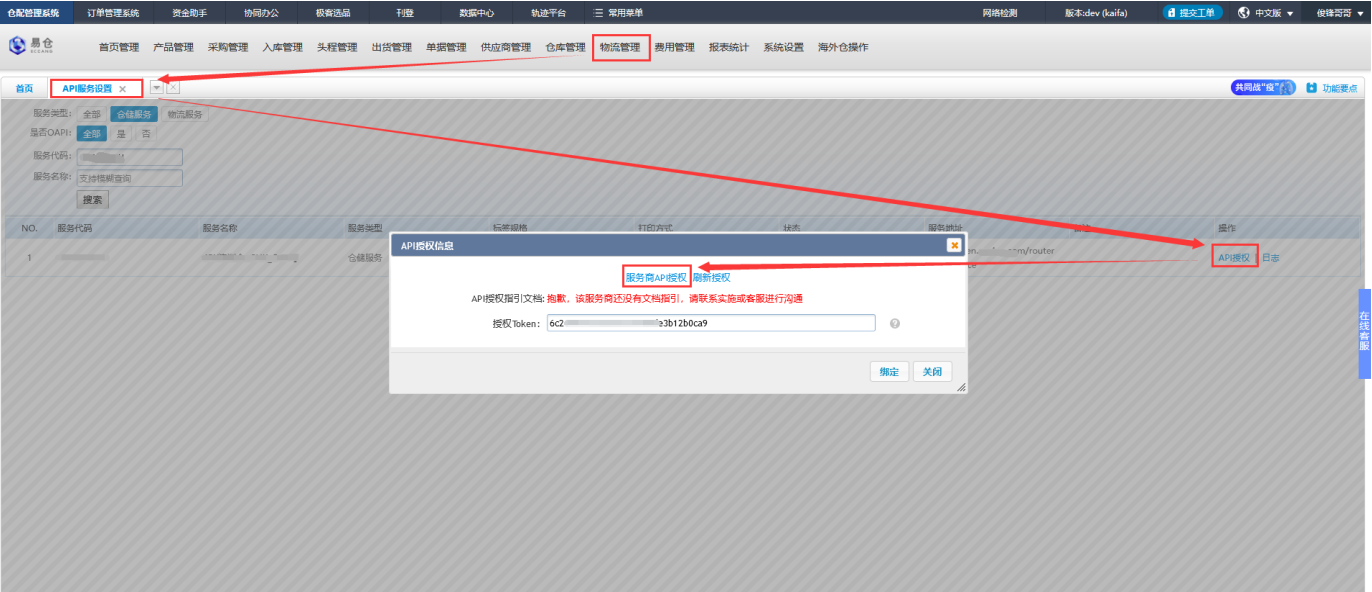


ERP

API

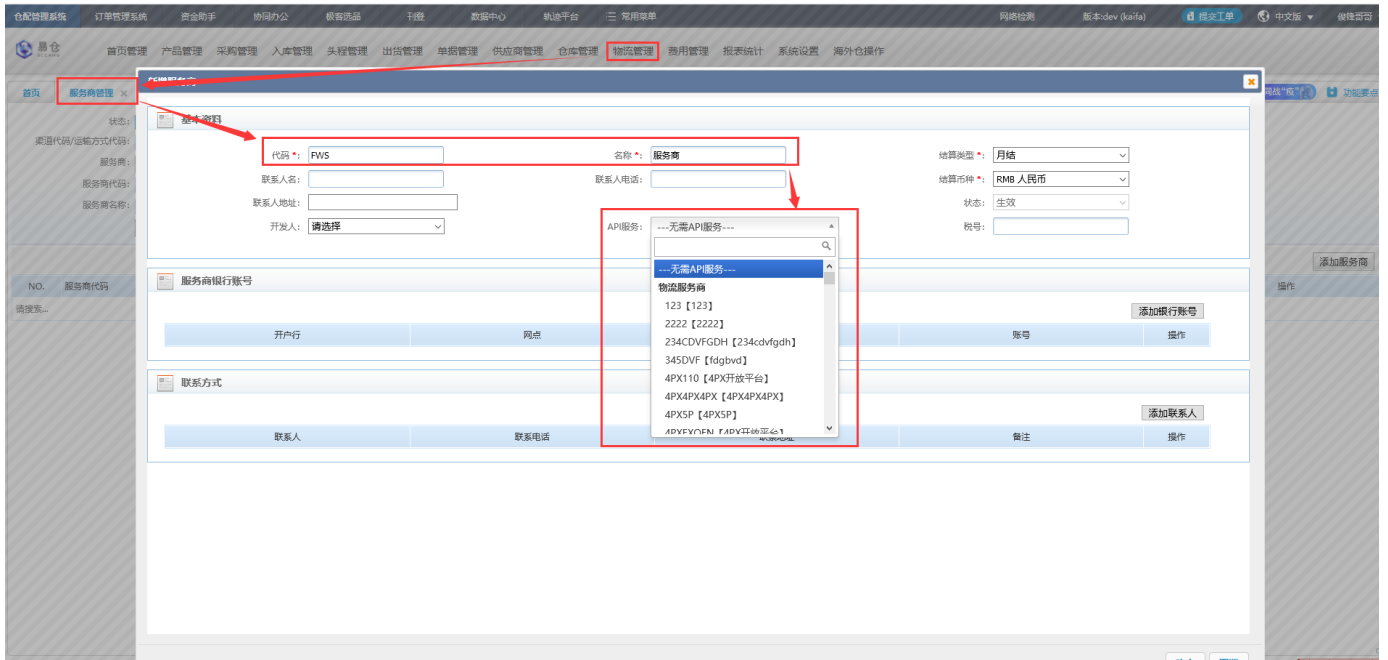
->->API

APIAPI“API”API



->->

APIAPI



->->->

1

2API//



标签模板: 请选择

标签显示编码:

服务商来源: 请选择

包装标签模板类型: 内置模板

货物类型: 无

是否按货值: 请选择

发票模板类型: 内置模板

发票模板: 请选择

订单打包后,可打印订单发票

获取服务商运费: 请选择

(只对与对接了获取运费的服务商才有效, 例如WINIT、4PX、EC海外仓等。)

是否留体积: 请选择

☐ 全选/取消

☐ KORE012 [KORE0]

☐ YGCK_Y5 [一个仓库]

☐ XIAOCANGKU99 [小仓库]

☐ SHUILU_CK [水路仓库]

☐ YANGSHUANG_WH [YS_仓库]

绑定仓库:

开启多重预报: 否

分类C12132111221

分类A

产品分类定义分类:

分类D

分类E

Ctrl+鼠标左键, 可进行多选

回邮收件人:

回邮地址:

地址选择: ☐ 发货地址 ☐ 退货地址 ☐ 揽收地址

请选择

查询轨迹规则: 请选择

请选择

查询轨迹地址:

注: 绑定仓库后, 表示此仓库可以使用此运输方式。
体积重量 = 货物的体积 (长 (cm) * 宽 (cm) * 高 (cm)) / 体积系数 (如: 5000) 。

确定

取消

ERP

<http://school.eccang.com/pages/viewpage.action?pagelD=360893>