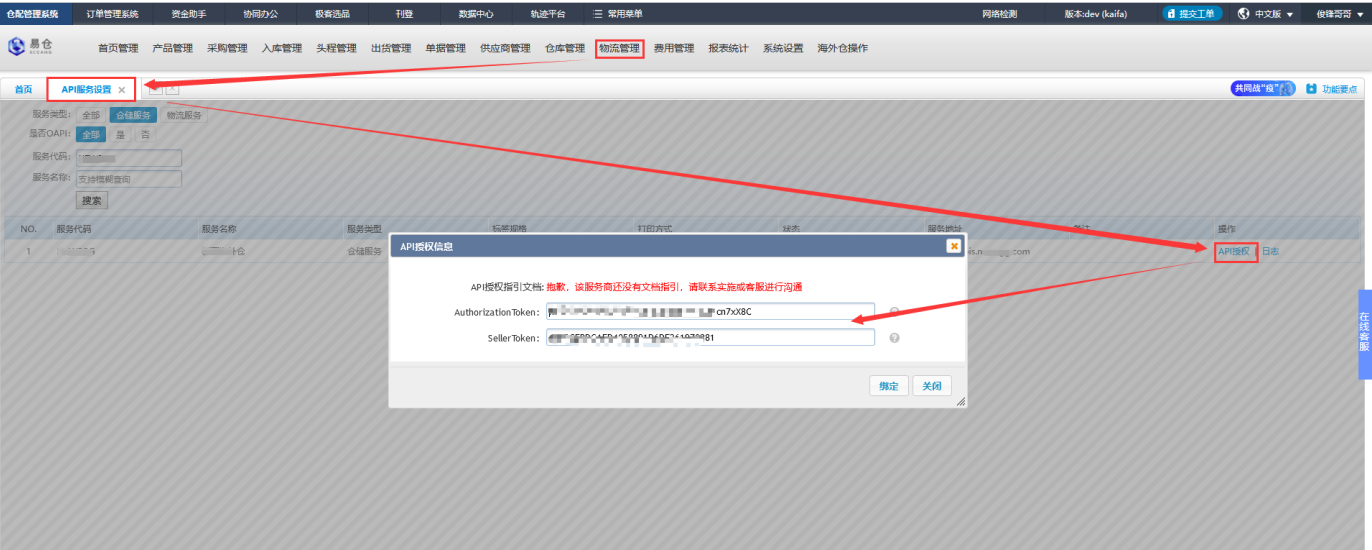
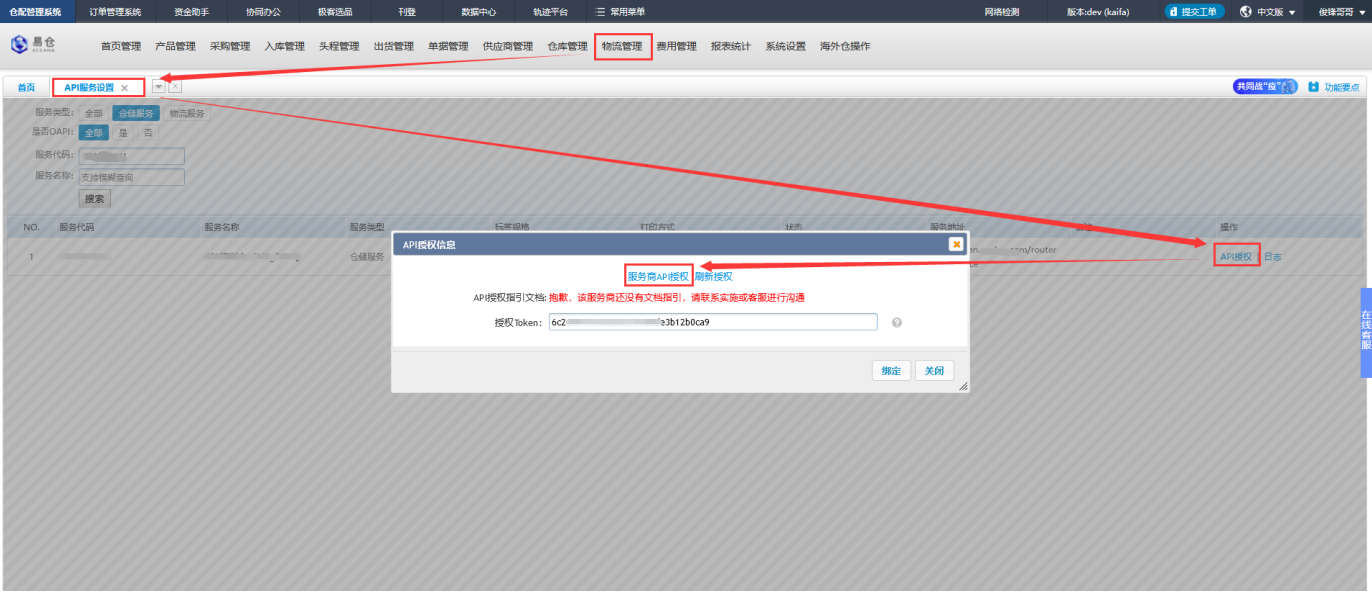


API

->->API

APIAPI“API”API

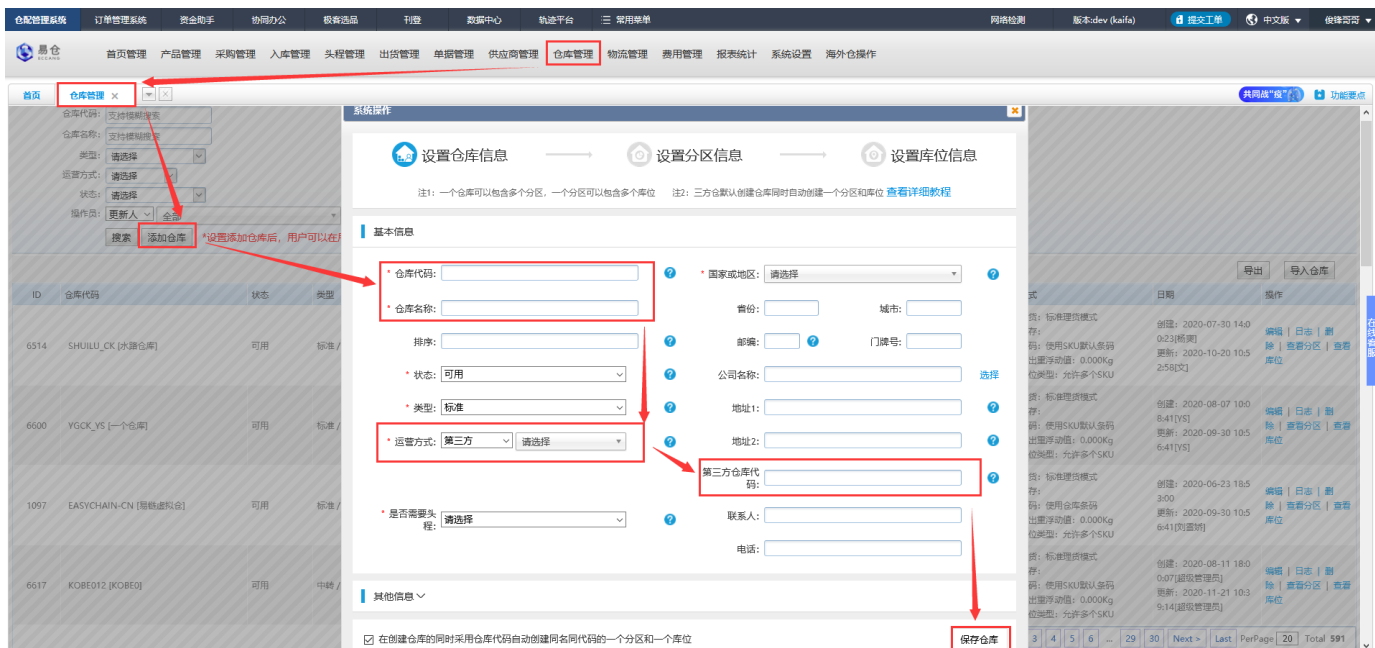


->->

1

2

3⁴⁵



ERP/ERP

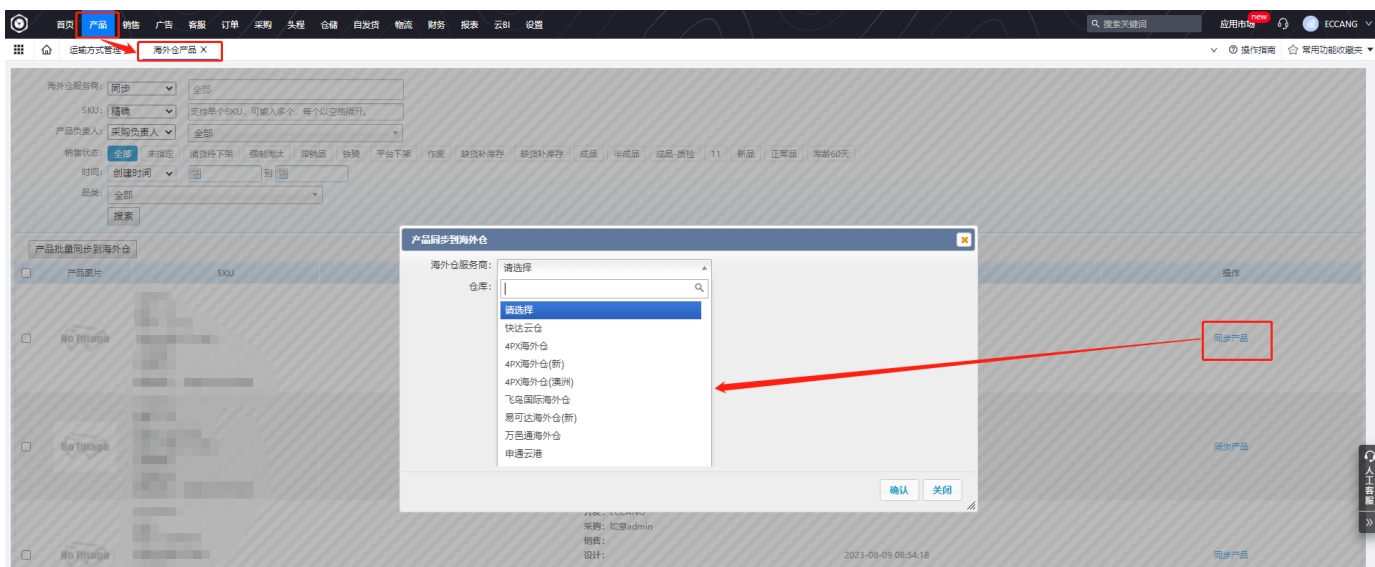
-

--

-SKU

1SKU

2

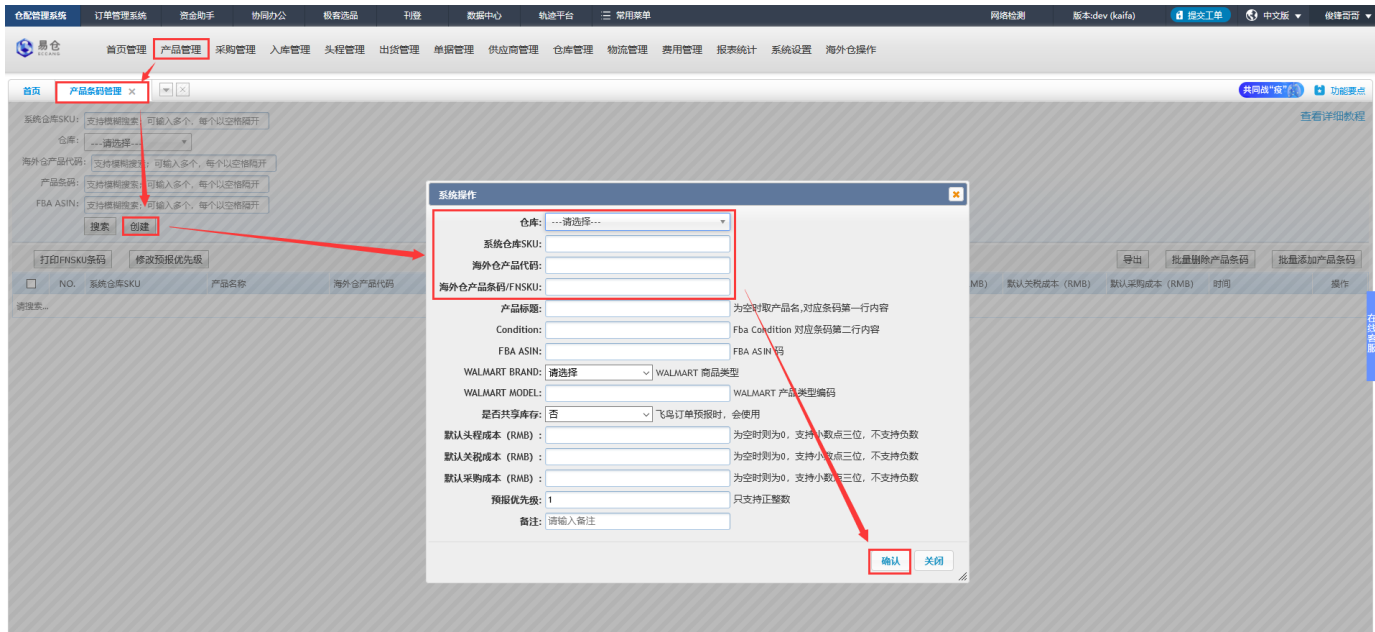


->->

1SKUERPSKU

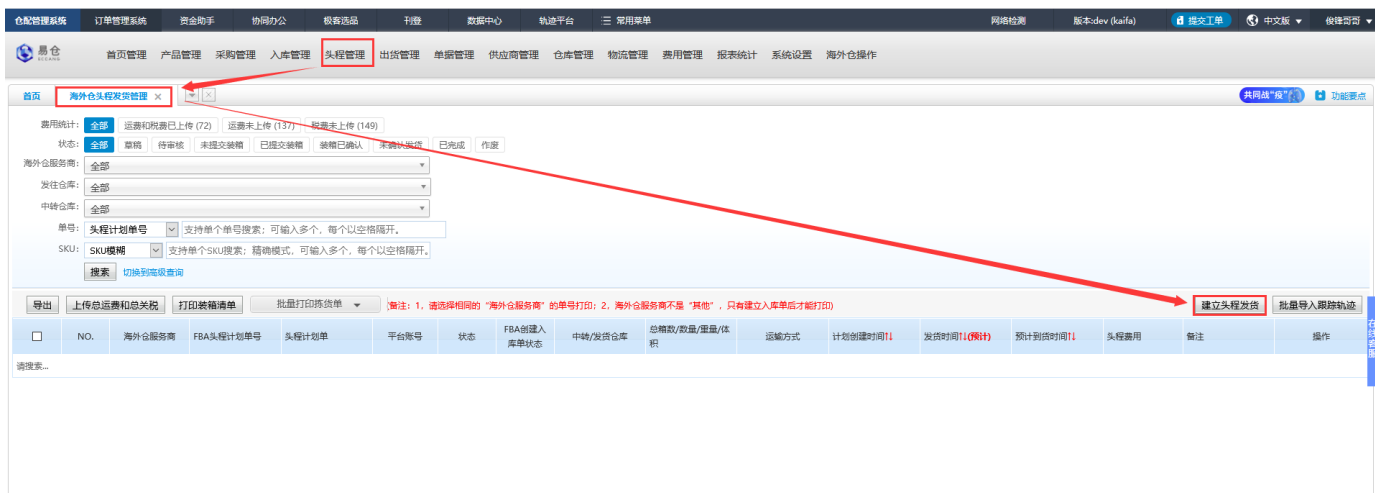
2

ERPSKUSKU



->->

<http://school.eccang.com/pages/viewpage.action?pagelId=11927656>



头程发货：复核操作

上传头程发货 - 万邑通海外仓【流程节点指示】

建立发货计划

确认发货计划

建立发货单

装箱数据确认

建立入库单

确认发货

打印单据

(录入库详情, 创建4PX入库单, 提交到4PX)

发货计划

发货方式: 中转会中转头程发货到目的仓 中转仓库: TEST-DIANDIAN-ZHO 发往仓库: WINIT_US [万邑通美]

最近信息

订单类型: 请选择

提货类型: 请选择

出口报关: 请选择

WINIT产品: 请选择

客户订单号:

出口商: 请选择

验货渠道: 请选择

进口报关: 请选择

预计离港时间: 00

验货仓: 请选择

进口商: 请选择

预计到港时间: 00

取消装箱

商品信息

总箱数: 1 SKU件数: 1 SKU总数量: 20 总重: 32.000 Kg(预期123.000) 总材积: 0.001452 m³(预期123.000000)

<input type="checkbox"/>	NO.	产品代码	产品名称	万邑通海外仓产品代码	箱号	装箱数	批量设置未匹配SKU 总重量(Kg)	自动匹配SKU 箱尺寸(cm³)
<input type="checkbox"/>	1	4316129	A1	auto_sku22	1	20	32.000	12.00 * 11.00 * 11.00

-->

仓配管理系统 订单管理系统 资金助手 协同办公 极客选品 干仓 数据中心 物流平台 三 常用菜单 网络检测 版本:dev (kaifu) 提交工单 中文版 快捷导航

首页管理 产品管理 采购管理 入库管理 头程管理 出货管理 单据管理 供应商管理 仓库管理 物流管理 费用管理 报表统计 系统设置 海外仓操作

服务商快照任务配置

头程成本预估配置

服务商快照任务配置:

库存同步: 开启 日志

库存同步 差异自动处理: 开启

仓库入库单 自动收货: 开启

任务类型:
● 间隔时间 时间间隔: 40 分钟。 (时间间隔不能小于40分钟)
○ 指定时间 添加

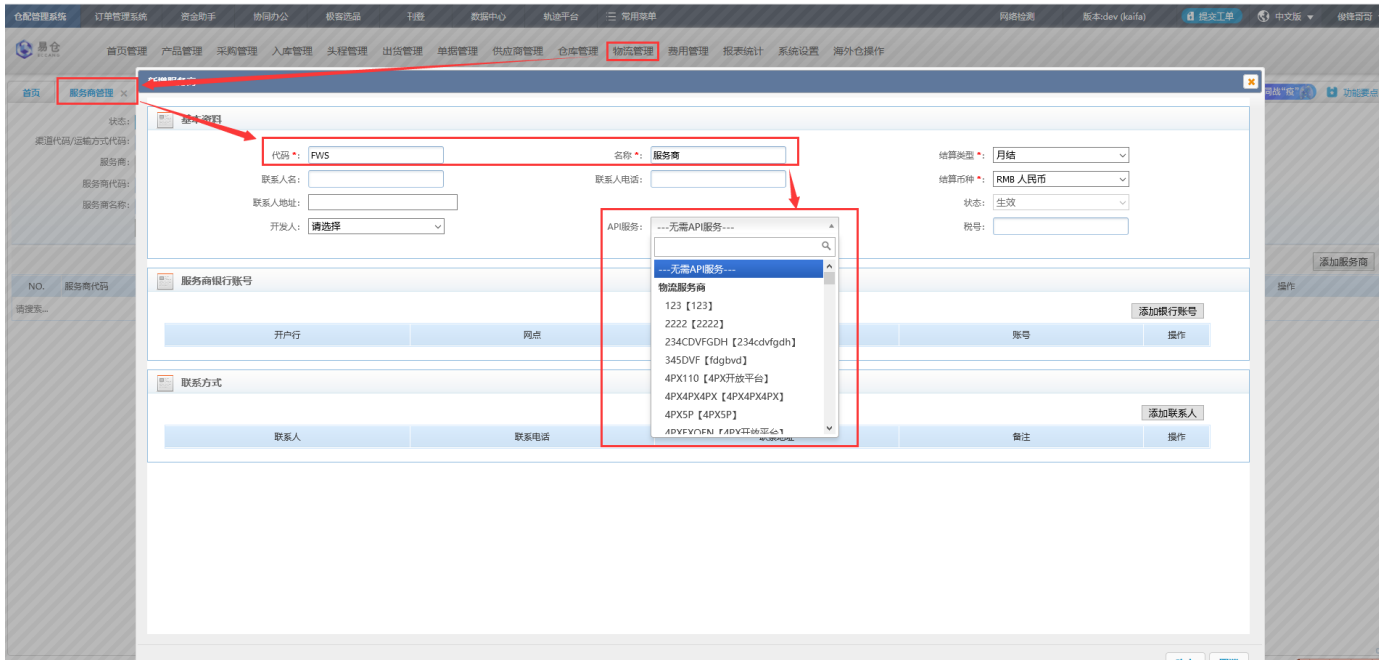
1、查找目的仓的入库单数据, 进行自动收货
2、查找目的仓的库存数据, 进行自动更新
3、收货异常、库存对比误差, 都会产生库存异动单据
库存同步差异自动处理时, 没有成本时, 按照以下优先级取值
按最近一批已有采购, 头程成本

绑定同步仓库:
☐ 全选/取消 反选
Amazon FBA 仓
☒ [USFBA1]USFBA1 WH
☒ [USFBA3]USFBA3 WH
☒ [USFBA8]USFBA8 WH
☒ [USFBA5]USFBA5 WH
☒ [USFBA6]USFBA6 WH
☒ [USFBA2]USFBA2 WH
☒ [USFBA10]USFBA10 WH
☒ [MXFBA1]MXFBA1 WH
☒ [GBFBA1]GBFBA1 WH
☒ [USFBA10]USFBA10 WH

保存

-->

APIAPI



->->->

1

2API//

3





->->

- 1
- 2
- 3
- 4

<http://school.eccang.com/pages/viewpage.action?pagelD=2785850>



标签模板: 请选择

标签显示编码:

服务商渠道: 请选择

包装标签模板类型: 内置模板

货物类型: 无

是否按货值: 请选择

发票模板类型: 内置模板

发票模板: 请选择

订单打包后,可打印订单发票

获取服务商运费: 请选择

(只对与对接了获取运费的服务商才有效, 例如WINIT、4PX、EC海外仓等。)

是否留体积: 请选择

☐ 全选/取消

☐ KORE012 [KORE0]

☐ YGCK_Y5 [一个仓库]

☐ XIAOCANGKU99 [小仓库]

☐ SHUILU_CK [水路仓库]

☐ YANGSHUANG_WH [YS_仓库]

绑定仓库:

开启多重预报: 否

分类C12132111221

分类A

分类D

分类E

产品自定义分类:

Ctrl+鼠标左键, 可进行多选

回邮收件人:

回邮地址:

地址选择: ☐ 发货地址 ☐ 退货地址 ☐ 揽收地址

请选择

查询轨迹规则:

请选择

查询轨迹地址:

地址必需包括"http://" ,并且不可以添加"?", "%",等特殊字符 例如: http://www.17track.net/

注: 绑定仓库后, 表示此仓库可以使用此运输方式。

体积重量 = 货物的体积 (长 (cm) * 宽 (cm) * 高 (cm)) / 体积系数 (如: 5000) 。

确定

取消

ERP

<http://school.eccang.com/pages/viewpage.action?pageId=360893>